



Заявление о согласии на зачисление

Инструкция по работе
в Личном кабинете абитуриента

Важная информация

1. Подать заявление о согласии на зачисление (аналог аттестата) на бюджетное место **можно только в один университет на одну образовательную программу.**
2. Согласие на зачисление на бюджетное место принимается:
 - **до 4 августа включительно до 18:00** для поступающих по результатам олимпиад, по целевой и особой квотам.
 - **до 11 августа включительно до 18:00** для поступающих по результатам ЕГЭ.
3. Подать и отозвать заявление о согласии **можно несколько раз.**
4. Если вы **подали согласие** на определенную программу, **но потом передумали** поступать на нее и хотели бы выбрать другую программу, **нужно сначала отказаться от первого согласия, а затем подать новое** на другую программу.



Как сформировать и отправить согласие на зачисление

1. Зайдите в Личный кабинет абитуриента.
2. Найдите пункт №3 «Согласие на зачисление».

1	18.06.2021, 00:00 — 29.07.2021, 18:00 Заявление на регистрацию в качестве российского абитуриента бакалавриата Если у вас возникли вопросы к данному разделу, обращайтесь по ссылке . <div>Ваша заявка одобрена</div> <div>Внести измененияПросмотреть</div>
2	01.06.2021, 00:00 — 28.07.2021, 00:00 Вступительные испытания Если у вас возникли вопросы к данному разделу, обращайтесь по ссылке . <div>Посмотреть</div>
3	18.06.2021, 00:00 — 20.08.2021, 00:00 Согласие на зачисление Если у вас возникли вопросы к данному разделу, обращайтесь по ссылке . <div>Создать Заявку</div>
4	01.06.2021, 00:00 — 31.08.2021, 00:00 Заявка на признание документа об образовании



Как сформировать и отправить согласие на зачисление

показать всё ☒ по шагам

1. Выбор программы

Не заполнено 

3. В модуле «Программы, которые Вы выбрали» отметьте нужную Вам программу и форму.

Программы, которые Вы выбрали

Нижний Новгород

Программная инженерия

Нижний Новгород | очная | Бакалавриат | 4

☒ Бюджет ☐ Коммерция


Прикладная математика и информатика

Нижний Новгород | очная | Бакалавриат | 4

☐ Бюджет



Как сформировать и отправить согласие на зачисление

Подача заявлений * 

Программная инженерия (Бюджет)

Условия поступления *

Выбрать ^

На основное конкурсное место

4. В модуле «Подача заявлений» определите условие поступления – основание для формирования документа.

Условия для бюджетного места:

- без вступительных испытаний;
- в пределах особой квоты;
- в пределах целевой квоты;
- основное конкурсное место.


Условия для коммерческого места :

- без вступительных испытаний;
- основное конкурсное место.




Как сформировать и отправить согласие на зачисление

5. Скачайте «Заявление о согласии на зачисление», распечатайте, заполните и подпишите его.

Подача заявлений * 


Программная инженерия (Бюджет)

Условия поступления *

На основное конкурсное место 


Заявление о согласии на зачисление *

Заявление о согласии на зачисление на бакалавриат

 Добавить документ


Файл формата jpg, png, bmp, pdf; размер файла не более 2 Мбайт

6. Загрузите заявление.
7. Сохраните.
8. Отправьте заявку.


Подача заявлений * 

Программная инженерия (Бюджет)

Условия поступления *

На основное конкурсное место 

Заявление о согласии на зачисление

Согласие.pdf 

Сохранить

Отправить заявку

